

発売元
Asmik

株式会社アスミック

〒162 東京都新宿区揚場町1-21



FOR SALE and USE IN JAPAN ONLY
本品の輸出、使用営業及び賃貸を禁じます。

※このゲームはシャープG1には対応しません。

videogameden

任天堂 ファミリー コンピュータ

COSMIC EPSILON

コスミック イブシロン

取扱説明書



ASM-EO

ファミコン ファミリーコンピュータ は任天堂の商標です。

このたびはアスミックのファミリーコンピュータ“コスミックイプシロン”を
お買い上げいただきまして、誠にありがとうございました。
ご使用前に取り扱い方、使用上の注意など、この「取扱説明書」をよくお読
みいただき、正しい使用法でご愛用ください。
なお、この「取扱説明書」は大切に保管してください。

◆◆◆使用上の注意◆◆◆

- ご使用後は、ACアダプターをコンセントから必ずぬいてください。
- 極端な温度条件下の使用や保管、強いショックなどは避けてください。
- 端子部に手を触れたり、水にぬらしたりしないでください。
- シンナー・ベンジン・アルコール等の揮発油でふかないでください。
- 長時間ゲームをするときは、2時間毎に10分～15分の小休止をしてください。
- テレビ画面からできるだけ離れてゲームをしてください。

COSMIC EPSILON™

Asmik
VERSION

videogamedef


I N D E X

ゲームの説明	4
ストーリー	3
コントローラー各部の 名称と操作の説明	8
キャラクターの説明 (プレイヤー)	10
(敵キャラ)	12
シーンのハイライトと ボスキャラ	16
アスミックからのお知らせ	22


ちきう すく
地球を救うのは、キミだ。



コズミック・イプシロン。それは人類最後の希望を背負い、
ひとり帝国軍に戦いを挑んだ、勇壮な戦士の物語。



ファミコン初の放射スクロールによる、迫真のシューテ
ィングを、そしてできれば任天堂3Dシステムを接続し
て、よりリアルな戦闘感をお楽しみください。



STORY

高度な科学と邪悪な欲望が支配する、巨大帝国イプシロン。その容赦ない侵略の前に、人類は危機を迎えていた。絶え間なく押し寄せる、攻撃の魔手。凶悪な帝国軍の前に、平和な地球は無力だった。かくして地上は彼らの手に落ち、人類は地底深くに身を潜めていたのである。このままでは、人類に未来はない。そのとき、一人の戦士が、敢然と立ち上がった。コズミック・イプシロン。地底基地からスタートし、まず地上を制圧。さらに宇宙艇で宇



videogameden

宙空母を撃破。都市の惑星、海の惑星などに設置された帝国軍の要塞をすべて落とし、宇宙空間での絶え間ない戦闘に勝ち抜かなければならない。そして最後にキミを待ち受ける、敵の戦闘惑星アーリア。

武器はサイバービットⅠ、Ⅱと自動追尾式ミサイル、波動砲、そして場面に応じて人間型ロボットとキャノンシップに変形するサイバープロテクター。キミは無事に最終章までたどりつき、アーリア内部に侵入することができるだろうか…。

そうさほうほう コントローラーの操作方法

●+ボタン

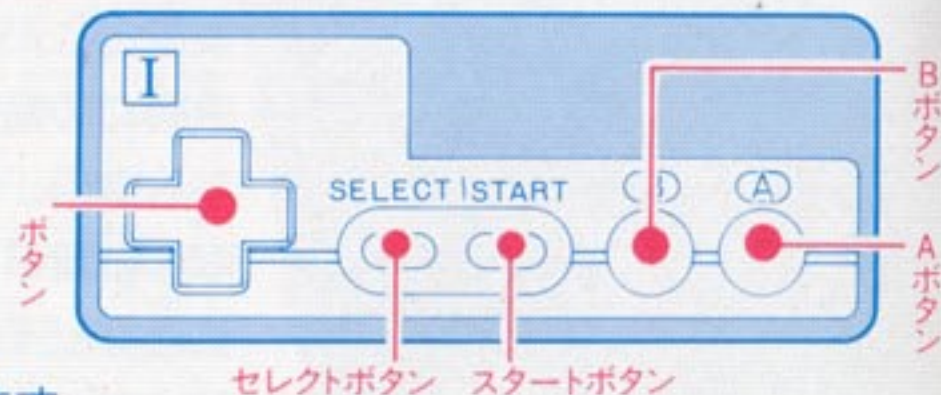
プレイヤー機を画面の上下、左右に移動させます。

●Aボタン

遠方の敵を狙う、自動追尾式ミサイルを発射することができます。

●Bボタン

短く押せば、サイバービットⅠ、Ⅱからのレーザービームを発射することができます。また、長く押し続けると波動砲のエネルギーがチャージされ、ボタンを離せば発射されます。



●セレクトボタン

通常画面と、3Dシステム対応画面を切り替えます。

●スタートボタン

デモ画面表示中のいつでも、スタートボタンを押すとゲームがスタートします。3Dシステムを接続している場合は、スタートボタンの後にセレクトボタンを、押し、画面を切り替えてください。

※コントローラーⅡは使用しません。

★立体映像が楽しめる。



3D SYSTEM 対応

立体画面が迫力の3Dシステム対応。ファミコン初の放射スクロールとあいまって、迫真の戦闘感が味わえます。

プレイヤーの説明

●プレイヤー

プレイヤーが乗っているのは、驚異のセラミック技術から生まれたサイバープロテクター。両サイドにはサイバービットⅠ、Ⅱが浮遊し、レーザービームを放つ。また、サイバービットを回転させることによってエネルギーを凝縮し、波動砲を発射することもできる。



●プレイヤー(キャノンシップ状態)
外宇宙や海中では、サイバープロテクターが自動的に変型する。

“このゲームは、ファミコンの限界に挑戦したソフトで、プレイ中に敵キャラが異常に増えた時、画面がチラつくことがあります。ファミコン本体、ゲームソフトに異常はありません。”

でき
しょうかい とくてん
敵キャラクター紹介と得点



バル・バー
100/200



バル・バト
200



バル・スナイプ 300



デフ・スナイプ
500



デフ・イント 400



バル・バ・ダム
200/300



バル・ダム
300



ジー・ダット
100



テボツダガ・ジド 1000



フロト・ネイク 200/1000

フロト・ネイク。ヘビのように襲いかかってくる強敵だが、ひるまずやっつけよう。なぜならこれを倒すと、 ミサイル増量、 シールド(無敵モード)、 ワンナップなど貴重なアイテムを落としていくからだ。

秘必勝テクニック

●レーザービーム

キミのウェポンのメイン・アイテムだ。各シーンの最後に現われるボスキャラ以外は、このビームを中心に使え。ポイントは、①敵の動きを読んで、敵が移動する先を狙うこと、②プレイヤーキャラが動くとビームも流されるから、自

分のビームの到達点を計算することだ。

●自動追尾式ミサイル

スタート時は20発しか持っていないので、なにも考えずに使っていると、あっという間になくなってしまふ。フロトネイクを撃ってミサイルを奪い、敵の攻撃がきびしいときに連射するのが効果的だ。

でき しょうかい とくてん
敵キャラクター紹介と得点



イーオア・エグゼ
500/1000



フロト・ポリグ



フロト・サーク
500



フロト・デフ・シールド
300



グランド・アロウ・スナイプ
200



グランド・イア
300



グランド・ベス
300



グランド・パイク
300



グランド・ダム・ベス
600



フロト・デフ・シリカ
300



アステ・ロイド



ガザンダン

500/2000



ガザン・ネイク 2000



ギル・バー
300

秘 必勝テクニック

● 波動砲

Bボタンを長く押すと(0.5秒以上)波動砲にエネルギーがチャージされ、ボタンを離せば発射だ。画面下のエネルギー・チャージ・インジケーターに注意。破壊力は最大チャージでレーザービームの20倍。ボスキャラを倒すためには、まず

この破動砲を使いこなさなければならない。

● 敵の攻撃をかわせ

敵の弾は、発射された段階でキミのいる位置を狙っている。しかも、キミの動きも先読みしている。だから、円を描くだけの単純な動きは命取りだ。また、敵のキャラクターによって異なる攻撃パターンを読み、先回りして攻撃をしかけよう。

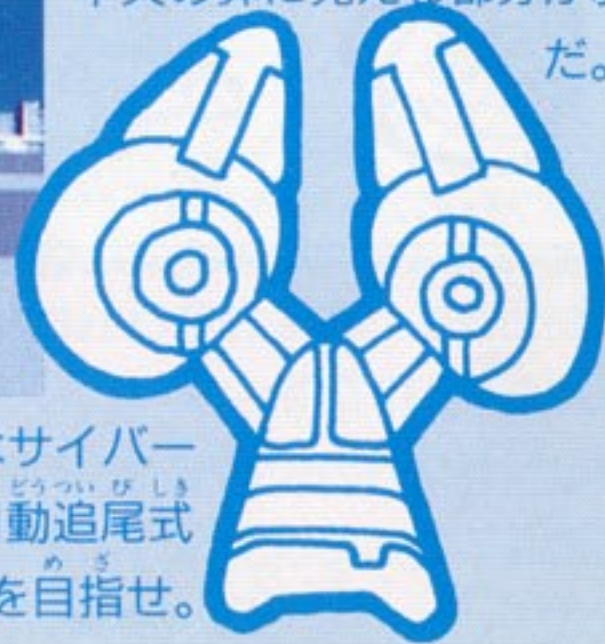
ステージ1



★ボスキャラ

ズガイヘッド

骸骨のように見える輸送戦艦。
中央の鼻に見える部分が弱点だ。



まず地上を取り戻さなければならない。武器はサイバープロテクターに連動するサイバービットと、自動追尾式ミサイルだ。縦横無尽に動いて、ボスキャラを自指せ。

ステージ2



★ボスキャラ

カイ・ア・コア

ズガイヘッドを地球に運んだ侵略前線用の巨大輸送戦艦。本体が上下に開き、弾を撃ってくるのが攻撃のチャンスだ。



ステージ3




元は地球の燃料基地、水の惑星アクエリアスも敵に占領されていた。アーリアンを倒せ。

★ポスキャラ

ゼリースライム

敵の天才科学者が生み出した、ゼリ
一状の軟体攻撃兵器。複雑な動きを
しっかり読み、波動砲をたたき込め。

ステージ4



★ポスキヤラ

ギラ・マンサ

敵の海中用移動要塞。7つの
砲台から発砲。

キャノンシップに変形して、海上に着水。今度は敵が
築いた海中都市を撃破する。次々と襲いかかってくる
敵キャラを粉碎し、ボスキャラを倒したら、宇宙へ。

ステージ5

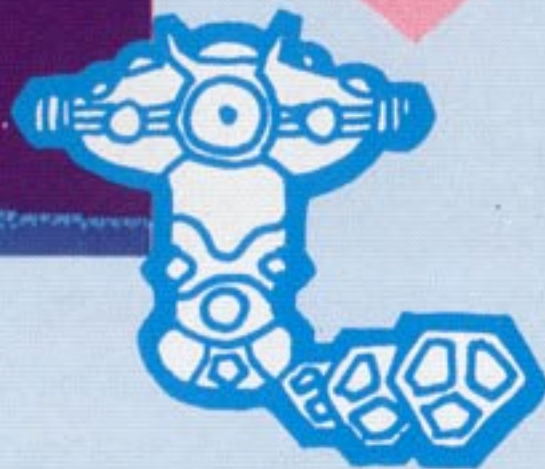


美しい衛星も、帝国軍秘密基地となっていた。ボスキャラの触手メカ、ブラコを倒せ。

★ボスキャラ

ブラコ

長い触手を持つ攻撃用メカ。
触手の防御を避けながら、上部
司令ユニット中央を攻撃せよ。



ステージ6



★ボスキャラ

オクタトル

ピラミッドに
姿を隠してい

る巨大要塞メカ。近づくとか
メ状の本体を出現させ上空に
イボのミサイルを打ち上げる。
立ち止まったときに出る首が
弱点だ。

遺跡の惑星テクノスでは、砂漠に潜む秘密基地を叩く。オクタトルの上からの攻撃
は手ごわいぞ。そしてアーリア地上を制圧して、衛星中心部を破壊しなければ
ならない。はたしてキミは、最終ステージ8までたどり着くことができるだろうか。

ゾクゾク登場!アスミック・ゲームソフト

「ディーパダンジョンⅣ」

でんせつ ゆうし ふっかつ
伝説の勇士が、いま復活する!

あのディーパダンジョンが、4作目となって帰ってきた。
新境地を開く3-DRPGがキミの睡眠時間に挑戦する。



「名門!多古西応援団」

あめ、多古西応援団がファミコンになった!

少年マガジンに好評連載
中。名門!多古西応援団
のキャラクターがそのまま
に、キミのファミコンで大
活躍!



ただいま、ファンクラブ会員を募集中。

オリジナル・メンバーズカードや隔月刊の会報誌、ステッカーなど、いろいろなグッズがもらえるアスミック・ファンクラブ。いますぐ入会しよう。

お申し込み方法……まず、①郵便番号②住所③氏名④年齢⑤電話番号⑥いつも読んでいる雑誌名⑦最近買ったソフト名⑧これから欲しいソフト名⑨持っているハードの機種名を、紙に書く、次に年会費500円分の切手といっしょに封筒に入れ、下記のところに送ってください。

〒162 東京都新宿区揚場町1-21 (株)アスミック
「アスミック・ファンクラブ」係